



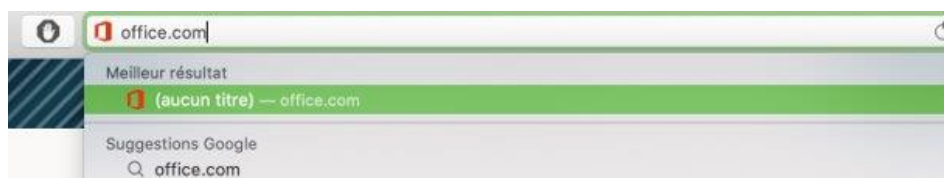
-PC-

## Travailler sur la Suite Office en ligne

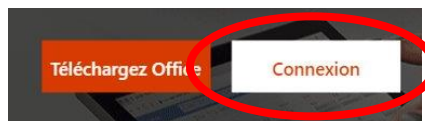
1. Ouvrir un navigateur.



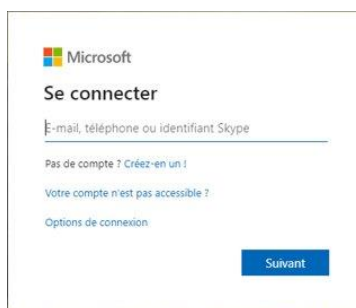
2. Dans la barre d'adresse, inscrire *office.com*.



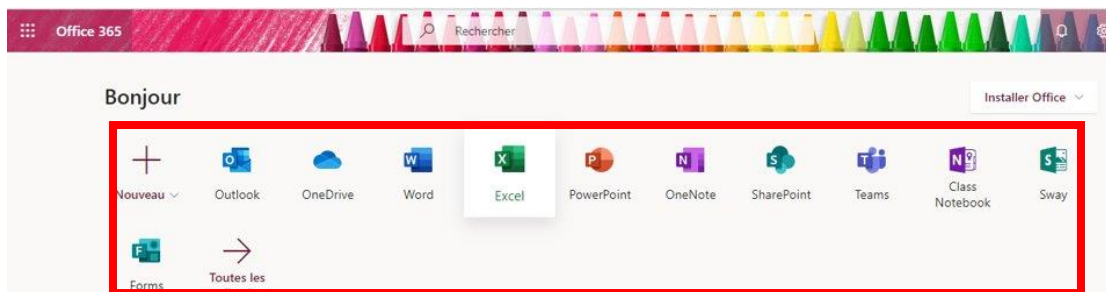
3. Cliquer sur connexion.



4. Utiliser *umatricule@csdgs.net* et le mot de passe de votre enfant pour vous connecter à son compte.



5. Cliquer sur l'application avec laquelle vous souhaitez travailler.



**IMPORTANT:** Tous les fichiers sur lesquels vous travaillez en ligne s'enregistrent automatiquement dans votre OneDrive et sont accessibles peu importe l'appareil sur lequel vous vous connectez.