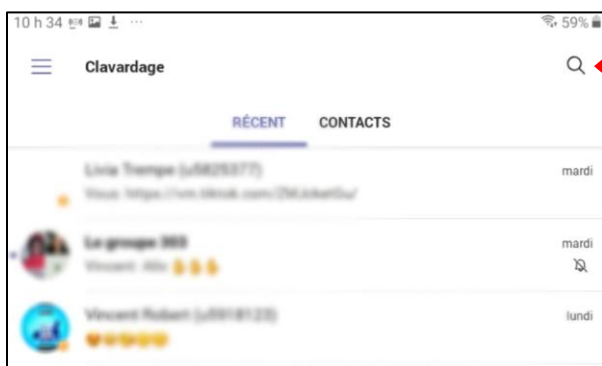




Tablette Android



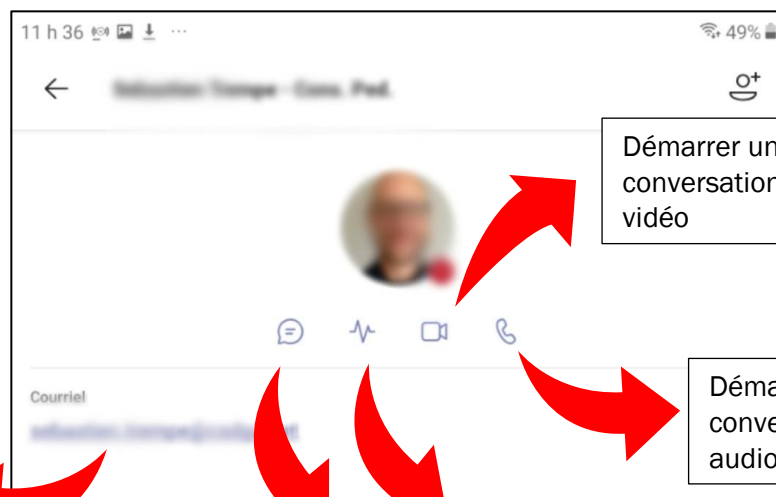
Les options de communication dans Teams



Cliquer sur la loupe pour rechercher un destinataire (élèves ou personnel du CSSDGS exclusivement).



Cliquer sur le destinataire. Ce dernier s'ajoutera à la liste des communications récentes (accueil de la section *Clavardage*).



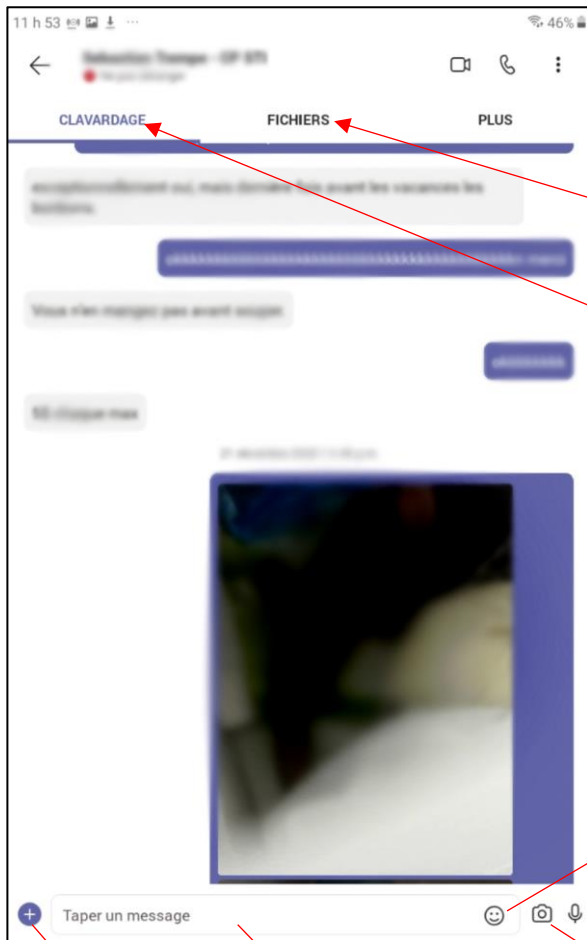
Démarrer une
conversation
vidéo

Démarrer une
conversation
audio

Adresse
courriel du
destinataire

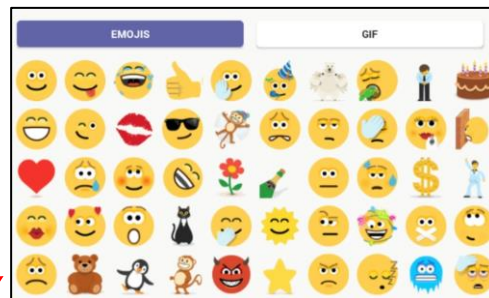
Clavarder

Historique de
communication



Flux des fichiers envoyés et reçus en pièces jointes

Flux de **clavardage**




Enregistrer un court message audio

Écrire un message texte

Prendre une photo

Envoyer un fichier, un élément médias, une images, etc.



Note. - **Les appels vidéos et audios** fonctionnent selon le même principe, à la différence près que l'audio n'activera pas la caméra par défaut.

Activer et désactiver le micro

Augmenter ou réduire le son du haut-parleur de la tablette

Terminer l'appel